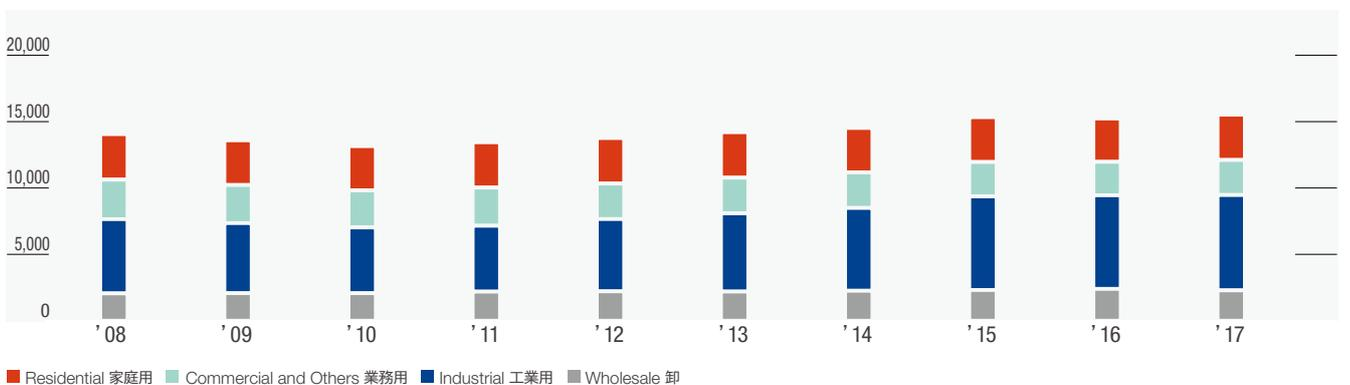


Gas Sales Volume ガス販売量

Gas Sales Volume (Results and Forecasts) (Consolidated) (million m³) ガス販売量(実績と見通し)(連結)(百万m³)



Gas Sales Volume (Results and Forecasts) (Non-Consolidated) (million m³) ガス販売量(実績と見通し)(個別)(百万m³)



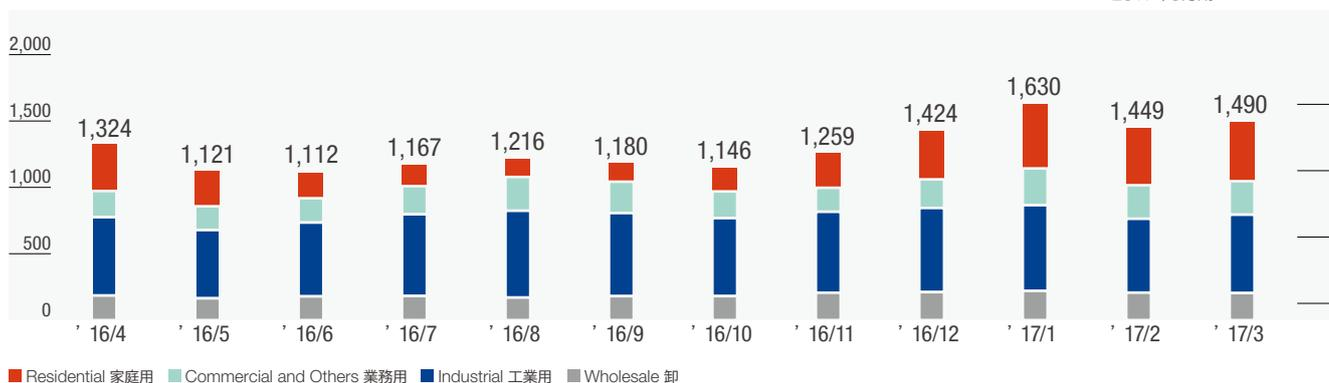
For the years ended March 31	3月31日に終了した1年間	2008	2009
CONSOLIDATED	連結		
Gas Sales Volume (million m³)	ガス販売量 (百万m³)		
Residential	家庭用	3,529	3,468
Commercial and Others	業務用	3,126	3,011
Industrial	工業用	5,732	5,623
Wholesale	卸	1,828	1,840
Total	合計	14,215	13,942
Gas volume used in-house under tolling arrangement	トーリングによるガス使用量	—	—
LNG sales volume (m ³ basis)	LNG販売量 (m ³ 換算)	—	—
2020 vision basis*	2020ビジョンベース*	—	—
Number of Gasmeters (thousands)	お客さま件数 (千件)	10,380	10,513
NON-CONSOLIDATED	個別		
Gas Sales Volume (million m³)	ガス販売量 (百万m³)		
Residential	家庭用	3,427	3,368
Commercial and Others	業務用	2,975	2,868
Public and Medical	うち公用及び医療用	928	916
Industrial	工業用	5,593	5,280
Industrial	一般工業用	3,517	3,172
Power Generation	発電専用	2,076	2,108
Wholesale	卸	2,058	2,073
Total	合計	14,053	13,589

Megajoules (MJ) are used as the calorific unit, calculated on the basis of 45 MJ/m³.
 *2020vision basis...These numbers are the numerical results calculated by the same method when we planned our vision. Namely, it is the amount that added self-consuming volume and LNG sales volume (excluded volume for Nijio) to a Consolidated gas sales volume.
 熱量の単位として、メガジュール(MJ)を用いており、次ページ以降も含め1m³=45MJで換算します。
 *2020ビジョンベース...2020ビジョン策定時の目標販売量のベース、具体的には連結ガス販売量に自家使用分、LNG販売量(ニジオ向け除く)を加算したものの

Monthly Gas Sales (Non-Consolidated) (million m³)

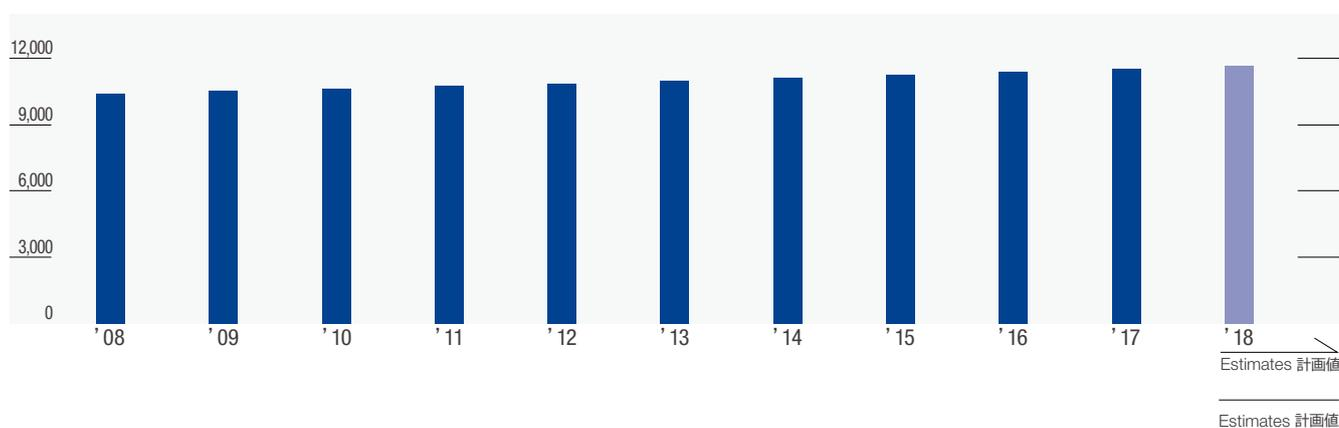
月次販売量(個別)(百万m³)

Year ended March 31, 2017
2017年3月期



Number of Gas meters (Consolidated) (thousands)

お客さま件数(連結)(千件)



	2010	2011	2012	2013	2014	2015	2016	2017	2018
	3,437	3,520	3,538	3,535	3,450	3,482	3,365	3,466	3,590
	2,943	3,042	2,827	2,847	2,844	2,750	2,678	2,709	11,558
	5,446	6,237	6,856	7,055	6,433	7,235	7,233	7,293	
	1,841	1,947	1,970	1,953	2,007	2,074	2,161	2,252	
	13,666	14,745	15,190	15,390	14,735	15,541	15,436	15,720	15,148
	—	—	98	596	1,510	1,669	1,717	1,996	2,015
	—	—	545	755	980	1,150	1,434	1,337	1,400
	—	—	15,833	16,741	17,225	18,360	18,587	19,053	18,563
	10,637	10,739	10,855	10,978	11,111	11,263	11,398	11,536	11,668
	3,332	3,412	3,429	3,427	3,345	3,377	3,263	3,412	
	2,792	2,875	2,672	2,689	2,681	2,591	2,520	2,642	
	936	995	919	921	924	903	874	944	
	4,952	4,963	5,446	5,889	6,239	7,053	7,052	7,181	
	3,000	2,986	3,056	3,033	3,112	3,014	3,068	3,147	
	1,952	1,977	2,391	2,856	3,127	4,039	3,985	4,034	
	2,073	2,191	2,212	2,196	2,255	2,311	2,397	2,286	
	13,150	13,441	13,759	14,201	14,519	15,332	15,232	15,520	

The gas volume for Kawasaki Natural Gas Power Generation is changed from gas sales volume by Nijio to self-consumption volume since FY2012.
The gas volume for Ohgishima Power is changed from gas sales volume by Nijio to self-consumption volume since FY2013.

川崎天然ガス発電への販売分を自家使用に変更(2012年度より)
扇島パワーへの販売分を自家使用に変更(2013年度より)